



Auflage: 1. Auflage 2016
Seiten: 59
Abbildungen: 64
Einband: Spiral bound
ISBN: 978-84-89873-71-1
Erschienen: Oktober 2016

Buch-Information

Autoren: Krzysztof Chmielewski

Titel: Fotografía dental


Untertitel: Portfolio directrices


Kurztext:


Este libro consta de 92 páginas y es una gran e interesante herramienta muy útil para cualquier persona que realice fotografías de sus casos o prácticas, tanto intraoral como de la cara del paciente. Encuadernación espiral. Les presentamos la nueva Guía del Dr. Chmielewski, gran experto en fotografía dental que tiene su propio Instituto de fotografía dental en Berlín. Este libro consta de 92 páginas y es una gran e interesante herramienta muy útil para cualquier persona que realice fotografías de sus casos o prácticas, tanto intraoral como de la cara del paciente . Se muestran todas las situaciones posibles y se enseña la mejor configuración que debe tener la cámara, el flash , tipo de lentes, diafragmas, cómo colocar al paciente... Es la mejor Guía para perfeccionar la Fotografía Dental. De uso fácil y práctico que toda clínica dental debería tener.

Fachgebiet(e): Röntgenologie und Fotografie

Quintessence Publishing Company, Ltd.

 Grafton Road
KT3 3AB New Malden, Surrey
Vereinigtes Königreich von Großbritannien und
Nordirland

 +44 (0)20 8949 6087

 +44 (0)20 8336 1484

 info@quintpub.co.uk

 <https://www.quintessence-publishing.com/gbr/en>