






Auflage: 1. Auflage 2013
Seiten: 614
Abbildungen: 951
Einband: Hardcover, 24 x 30 cm; inkl.
englischsprachiger DVD (Laufzeit:
105 Min.)
ISBN: 978-3-940698-72-8
Artikelnr.: 30090
Erschienen: November 2012
Preis 149,00 €
Änderungen vorbehalten!

Quintessenz Verlags-GmbH

 Ifenpfad 2-4
12107 Berlin
Deutschland
 +49 (0) 30 / 76180-5
 +49 (0) 30 / 76180-680
 info@quintessenz.de
 <https://www.quintessence-publishing.com/deu/de>

Buch-Information

Hrsg.: Bühren, Volker / Hörterer, Hubert / Schmidt, Wolfgang
Titel: Bildatlas operative Zugangswege
Untertitel: Orthopädie | Unfallchirurgie
Kurztext:

Dieser Bildatlas beschreibt die aktuellsten Fortschritte offener, arthroskopischer und minimal-invasiver Operationstechniken. Mit Bilderserien und Videosequenzen werden alle gängigen Zugangswege der Orthopädie bzw. Unfallchirurgie Schritt für Schritt dargestellt. Videosequenzen können selektiv über das Einscannen im Text integrierter QR-Codes direkt online über Smartphones und entsprechend dafür ausgestattete Tablet-PCs abgespielt werden.

Neben der Darstellung der regionalen Anatomie werden die optimale Positionierung der Patientinnen und Patienten, anatomische Querschnitte und Orientierungspunkte sowie potentielle Risiken erläutert. Damit bildet dieses Werk durch seine Konzeption und seinen Umfang eine praxisnahe Vorbereitung auf die jeweiligen Eingriffe.

Alles in allem ist der **Bildatlas operative Zugangswege** ein präzises und umfangreiches Handbuch, das dabei hilft, zielsicher die richtige Operationstechnik zu finden. Dieses Werk ist ein Muss für Anfängerinnen und Anfänger wie auch erfahrene Operierende.

Die englische Originalausgabe ist erschienen unter dem Titel: Orthopedic Surgical Approaches von Mark D. Miller (Elsevier Saunders). Die vorliegende deutsche Ausgabe wurde von den Herausgebern vollständig aktualisiert und an deutsche Verhältnisse angepasst.

Fachgebiet(e): Humanmedizin