








Auflage: 1. Auflage 2001
Seiten: 423
Abbildungen: 2475
Einband: Hardcover
ISBN: 978-3-87652-442-9
Artikelnr.: 24400
Erschienen: Februar 2001

UVP: Information für Wiederverkäufer: Dieser Titel ist nicht mehr preisgebunden.

Bei Bestellungen zum Studentenpreis bitte während der Registrierung oder im My Q-Bereich entsprechend die Immatrikulationsbescheinigung hochladen. Bei fehlender Bescheinigung wird das Buch zum regulären Preis berechnet und geliefert.

Änderungen vorbehalten!

Quintessenz Verlags-GmbH

 Ifenpfad 2-4
12107 Berlin
Deutschland
 +49 (0) 30 / 76180-5
 +49 (0) 30 / 76180-680
 info@quintessenz.de
 <https://www.quintessence-publishing.com/deu/de>

Buch-Information

Autoren: Giuseppe Cozzani
Titel: Der Garten der Kieferorthopädie
Kurztext:

Wie ein Gärtner eine Vielfalt von Blumen und Pflanzen kultiviert und pflegt, so sucht ein Kieferorthopäde im Grunde genommen immer ein ästhetisch befriedigendes Ergebnis bei der Lösung von Problemen, die sowohl technische als auch kreative Sachkenntnisse erfordern. Dieses wohlgedachte und schön illustrierte Buch enthält das Wissen und die Erfahrung eines talentierten und hingebungsvollen Kieferorthopäden, der auf eine 30-jährige Karriere zurückblicken kann. Die vorgestellten Konzepte sind die "Früchte" der unermüdlichen Anstrengungen des Autors ästhetische, prothetische, parodontale und funktionelle Aspekte in seine Behandlungsweise gewöhnlicher kieferorthopädischer Probleme zu integrieren. Was dieses Buch hauptsächlich von anderen unterscheidet, sind seine graphische und fotografische Darstellung von mehr als 100 Fällen, die zum Teil über 20 Jahre nach Abschluß der aktiven Behandlung zurückreichen.

Inhalt

Kapitel 01. Grundlagen

- Koordination zwischen Zähnen, Kiefergelenk und Muskeln
- Ästhetik

Kapitel 02. Diagnostik

- Patientenmotivation und Management
- Ausgangsbefund
- Befundbogen
- Orthopantomogramm und Fernröntgenseitenbild
- Muskelpalpationsbefund
- Unterkieferbewegungen
- Klassifikation der Probleme und Behandlungspriorität

Kapitel 03. Hauptkonzepte – Ein Überblick

- Biomechanik
- Platzgewinn
- Verankerung
- Extrusion

Kapitel 04. Der Unterkiefer

- Frontzahnregion
- Seitenzahnregion
- Statistik

Kapitel 05. Kreuzbisse und Fehlstellungen

- Kreuzbiss
- Klinische Auswirkung der Kieferentwicklung
- Klasse III Fehlstellungen
- Klasse II Fehlstellungen
- Retention
- Ausgewählte Techniken

Kapitel 06. Restaurative Zahnheilkunde, Endodontie und Kieferorthopädie

- Kinderzahnheilkunde und Kieferorthopädie
- Endodontie und Kieferorthopädie

Kapitel 07. Parodontale und Kieferorthopädie

- Reparatur parodontaler Schäden durch kieferorthopädische Maßnahmen
- Retinierte Zähne
- Anpassungsfähigkeit des Parodontalgewebes

Kapitel 08. Kieferfunktionsstörungen und Kieferorthopädie

- Überblick
- Verspannungen
- Diskusverlagerung
- Degenerative Formveränderungen
- Zusammenfassung

Kapitel 09. Prothetik und Kieferorthopädie

- Rolle der Kieferorthopädie
- Nichtanlagen
- Implantate

Kapitel 10. Kieferchirurgie und Kieferorthopädie

- Klasse III Patienten
- Klasse II Patienten
- Patienten mit Lippen-Kiefer-Gaumenspalten

Kapitel 11. Außergewöhnliche Patientenbeispiele und Vererbung

- Autogene und homologe Zahntransplantate
- Transplantate von der Tochter zur Mutter
- Lingualbrackets
- Transposition des Eckzahnes und seitlichen Schneidezahnes
- Einordnung des Eckzahnes

Fachgebiet(e): Fachübergreifend, Kieferorthopädie